

# オンライン資格確認等の導入に係る補助金申請\_手順書

# オンライン資格確認等の導入に係る補助金申請\_手順書

## ○ 前提として補助金申請には以下の書類が必要となります。

### 領収書（写）

システムベンダーへの精算がわかる書類となります。  
見積書では精算の確認ができないことから、証拠書とは認められませんのでご注意ください。

### 領収書内訳書

税込の金額で領収書の内訳を記載してください。  
領収書と領収書内訳書の金額の合計は、一致する必要があります。  
補助上限額を上回っている場合、補助対象外の場合であっても、領収書に金額が含まれていれば記載が必要です。

### 事業完了報告書

※ポータルサイトから申請する場合は不要です。

オンライン資格確認の導入を完了したことを証明する書類になります。

### システム事業者との契約書又は発注書等

※必要な場合のみご用意ください。

契約日により増額となる場合に添付が必要です。システム事業者から発行されたシステム事業者との契約書等の写しをご用意ください。

※上記証拠書類を「.pdf」「.xlsx」または、「.zip」形式でご準備ください。

※書類不備がある場合、再申請いただくとともに、補助金交付までお時間をいただくことがありますので、申請にあたっては、今一度書類の記載についてご確認ください。












# オンライン資格確認等の導入に係る補助金申請\_手順書

1.医療機関等向け総合ポータルサイトトップページから、「オンライン資格確認オンライン請求」を押下します。



## 2.「オンライン資格確認・オンライン請求の各種申請について」を押下します。

### メニュー

<p><u>はじめに</u></p> <p>概要について 知りたい方は<a href="#">こちら</a> </p> 	<p><u>導入・運用</u></p> <p>導入・運用について 知りたい方は<a href="#">こちら</a> </p> 	<p><u>手順書・マニュアル</u></p> <p>手順書・マニュアルについて 知りたい方は<a href="#">こちら</a> </p> 
<p><u>利用申請</u></p> <p>利用申請について 知りたい方は<a href="#">こちら</a> </p> 	<p><u>補助金</u></p> <p>補助金について 知りたい方は<a href="#">こちら</a> </p> 	<p><u>お知らせ</u></p> <p>お知らせについて 知りたい方は<a href="#">こちら</a> </p> 
<p><u>よくある質問</u></p> <p>FAQについて 知りたい方は<a href="#">こちら</a> </p> 		
<p><u>オンライン資格確認・オンライン請求の各種申請について</u></p> <p><a href="#">各種申請はこちら</a> </p>		

### 3.「オンライン資格確認の申請はこちら」を押下します。

#### オンライン資格確認・オンライン請求の各種申請について

更新者：管理者95 ・ 7 時間前 ・ 閲覧数：36062 ・ ★★☆☆☆

・ オンライン資格確認に関する各種申請を実施していただくには下記ボタンをクリックしてください。

オンライン資格確認の申請はこちら

・ オンライン請求に関する各種申請を実施していただくには下記ボタンをクリックしてください。

オンライン請求の申請はこちら



## 4.「ユーザー情報を入力し、ログイン」を押下します。

※すでにログイン済の場合は、次ページ以降を参照ください。

### ●ログインはこちら

以下に該当する場合、パスワード再設定を行っても通知メールが届きません。新規ユーザー登録が必要となります。

- ①仮アカウントからメールアドレスを更新していない（末尾が「@01」～「@48」のいずれか）
- ②旧ポータルで登録したメールアドレスに誤りがある

①に該当される方は、トップページの「新規ユーザー登録はこちら」をクリックし、ユーザー登録を行ってください。

仮アカウントからメールアドレスを更新しているにも関わらずパスワード再設定後に通知メールが届かない方は、②に該当している可能性があります。

その場合、トップページの「新規ユーザー登録はこちら」をクリックし、ユーザー登録を行ってください。  
ユーザー登録でもエラーとなる場合は、コールセンターまでお問い合わせください。

### ログイン

ユーザー名

パスワード

[パスワードの再設定](#)

アカウントがありませんか？ [新規登録はこちら](#)

## 5. 「補助金申請」を押下します。

[ホーム](#) > [業務](#) > [オンライン資格確認](#)

検索

カテゴリ

[オンライン資格確認](#)  
[訪問診療等・オンライン診療等](#)  
[医療扶助](#)  
[マイナ資格確認アプリ](#)  
[電子処方箋管理サービス](#)  
[オンライン請求](#)

オンライン資格確認

オンライン資格確認に関する情報について確認いただけます

[利用開始・変更申請](#)  
こちらからオンライン資格確認の利用申請を実施いただけます。  
詳細を表示

[電子証明書発行申請](#)  
こちらから電子証明書発行の個別申請・申請照会を実施いただけます。  
詳細を表示

[補助金申請](#)  
こちらからオンライン資格確認等の補助金を申請いただけます。  
詳細を表示

[マスタアカウント情報ダウンロード](#)  
こちらからオンライン資格確認のマスタアカウント情報がダウンロードいただけます。  
詳細を表示

[運用開始日登録](#)  
こちらからオンライン資格確認の運用開始日を登録いただけます。  
詳細を表示

[交付決定通知書ダウンロード](#)  
こちらからオンライン資格確認の交付決定通知書がダウンロードいただけます。  
詳細を表示





## オンライン資格確認等の導入に係る補助金申請\_手順書

### 7-1.申請フォームの注意書きを確認するとともに、次ページより申請を進めてください。

**ご注意ください！！**

**申請内容に不備がある場合、補助金交付までお時間をいただく可能性があります。**

**特に、「証拠書類」に不備がある場合、審査等に時間を要し、補助金交付まで更なるお時間をいただく可能性があるため、申請に際しては、よくご確認ください。**

### オンライン資格確認等の導入に係る補助金申請

こちらからオンライン資格確認等の導入に係る補助金を申請いただけます。

「保険医療機関等向け医療提供体制設備整備交付金実施要領」の「第2 交付対象事業」の1に規定される事業を実施したので、同実施要領の「第5 交付の条件」の1及び2に規定される条件を理解した上で、同実施要領の「第6 申請手続き」及び附則「第1 特例補助」の1の規定に基づき、下記のとおり補助金の交付を申請します。

以下の証拠書類をご用意の上、必須項目を入力ください。

1. オンライン資格確認等の導入に関する領収書（写）
2. 前1に伴う領収書内訳書

## オンライン資格確認等の導入に係る補助金申請\_手順書

7-2.「申請者情報」「医療機関等情報」の表示されている情報を確認します。

※1 申請者情報、医療機関等情報は自動で表示されるため、ご自身で入力する必要はありません。

※2 薬局の方は、区分について選択ください。（医科・歯科の方は表示されません。）

### 申請者情報

\*医療機関等名

仮アカウント10

\*申請者

1349500010 支援基金クリニック

### 医療機関等情報

表示されている医療機関等情報に誤り等がございましたら、お手数ですが「[こちら](#)」からご照会ください。

都道府県コード

13 : 東京都

点数表コード

4 : 調剤

医療機関等コード ※数字7桁

9500010

医療機関等名

仮アカウント10

病院区分

4

総病床数

開設者氏名

情報化支援部

電話番号

03-3591-7441

郵便番号

105-0004

住所

東京都港区新橋2-1-3

薬局の方のみ  
表示されます。

区分

- ☒ 大型チェーン薬局以外の薬局  
☐ 大型チェーン薬局

## オンライン資格確認等の導入に係る補助金申請\_手順書

### 7-3.「契約日」「導入日」を入力します。

※1 「契約日」「導入日」は右に表示されるカレンダーから入力することが出来ます。

※2 「顔認証付きカードリーダー台数」「顔認証付きカードリーダー申請日」「運用開始日」は自動で表示されますので、入力する必要はありません。

#### 補助金申請入力欄

顔認証付きカードリーダー台数

1

顔認証付きカードリーダー申請日

2024-03-15

\*契約日 ?

システム開発業者との契約書又は発注書等に記載されている日付を選択（入力）してください。 ✕

記入形式例：2022-01-01

2024-03-15

\*導入日 ?

オンライン資格確認等を導入した日付を選択（入力）してください。 ✕

記入形式例：2022-01-01

2024-03-15

運用開始日 ?

オンライン資格確認等を運用開始した日付が表示されます。 ✕

2024-03-15

送

必須情報

上記の項目が完了している

押下することで  
カレンダーが表示されます。

2024 3月

日	月	火	水	木	金	土
25	26	27	28	29	1	2
3	4	5	6	7	8	9
10	11	12	13	14	15	16
17	18	19	20	21	22	23
24	25	26	27	28	29	30
31	1	2	3	4	5	6

キャンセル OK

# オンライン資格確認等の導入に係る補助金申請\_手順書

## 7-4.「総事業費」を入力します。

※1 総事業費を入力することで、補助金申請額、比較額、補助限度額が自動反映されます。

### \*総事業費 ?

オンライン資格確認等の導入時に掛かった補助金対象の費用を入力してください。 ×  
(単位：円)

429000

### 補助金申請額 ?

「比較額」と「補助限度額」のうち低いほうの金額を補助金申請額として自動算出します。 ×  
一部特例様式に該当する場合は比率が無いため「総事業費」と「補助限度額」のうち低いほうの金額を補助金申請額として自動算出します。  
(単位：円、千円未満切り捨て)

214000

### 比較額 ?

総事業費に所定の比率をかけた比較額を自動算出します。 ×  
(単位：円、一円未満切り捨て)  
一部特例様式に該当する場合比率が無いため、ハイフン表示とします。  
※実施要領の詳細は[こちら](#)からご参照ください。

214500

### 補助限度額 ?

医療機関等の規模に応じた補助限度額を自動算出します。 ×  
(単位：円)

1050000

総事業費入力により、自動  
反映されます。

## オンライン資格確認等の導入に係る補助金申請\_手順書

7-5.事業が完了していることを報告するチェックボックスにチェックを入れ、「添付ファイルを追加」から、記載されている証拠書類をアップロードします。

※1 アップロードの方法については、次ページを参照してください。

※2 証拠書類は、原則一式すべてが必要です。一つでも欠けている場合、審査を進めることが出来ません。

- ・オンライン資格確認等の運用を開始しています。
- ・オンライン資格確認等を利用できるシステム的环境整備が完了しています。

☒ \*上記の項目が完了していることを報告します。

以下の証拠書類を「添付ファイルを追加」ボタンよりアップロードしてください。

1. オンライン資格確認等の導入に関する領収書（写）
2. 前1に伴う領収書内訳書

次ページ参照



\* 添付ファイルを追加

## オンライン資格確認等の導入に係る補助金申請\_手順書


7-6. 添付ファイルを追加を押下すると、以下のような画面が表示されますので（Windowsの場合）「領収書（写）」、「領収書内訳書（必要な場合）」を「.pdf」「.xlsx」「.zip」でアップロードください。

- ・オンライン資格確認等の運用を開始しています。
- ・オンライン資格確認等を利用できるシステムの環境整備が完了しています。

☒ \*上記の項目が完了していることを報告します。

以下の証拠書類を「添付ファイルを追加」ボタンよりアップロードしてください。

1. オンライン資格確認等の導入に関する領収書（写）
2. 前1に伴う領収書内訳書

 \* 添付ファイルを追加



## オンライン資格確認等の導入に係る補助金申請\_手順書

7-7.証拠書類のアップロードに成功すると、ポータルサイト上に表示されますので、申請内容を今一度確認し、「送信」を押下します。その後、「補助金申請額」、「総事業費」、「補助限度額」がポップアップで表示されますので、「OK」を押下します。

The screenshot shows a web application interface for submitting a grant application. It includes a sidebar with navigation links, a main content area with a form, and a file upload section. Red boxes highlight the '送信' (Send) button and the uploaded files. Blue callout boxes provide instructions on how to proceed after clicking '送信'.

ホーム > 業務 > オンライン資格確認

以下のとおり申請します。

補助金申請額：214000円  
総事業費：429000円  
比較額：214500円  
補助限度額：1050000円

送信押下後、表示される金額を今一度確認し、OKを押下します。

送信

証拠書類が表示されているか確認した後、送信を押下します。

キャンセル OK

以下の証拠書類を「添付ファイルを追加」ボタンよりアップロードしてください。

- オンライン資格確認等の導入に関する領収書（写）
- 前1に伴う領収書内訳書

領収書内訳書.xlsx (21.2 KB) たった今

領収書（写）.pdf (439 KB) たった今

証拠書類が表示されているか確認します。

\* 添付ファイルを追加

# オンライン資格確認等の導入に係る補助金申請\_手順書

## 8. OKを押下後、本ページが表示されれば申請完了です。

番号  
QQCS0005903

更新日時      ステータス  
たった今      受付前

### オンライン資格確認補助金申請

連絡先  
1349500010 支援基...

アクティビティ      タスク

開始  
日

1349500010 支援基金クリニック  
QQCS0005903 作成完了

🕒 たった今