

# 利用終了・変更申請手順書

1.00版

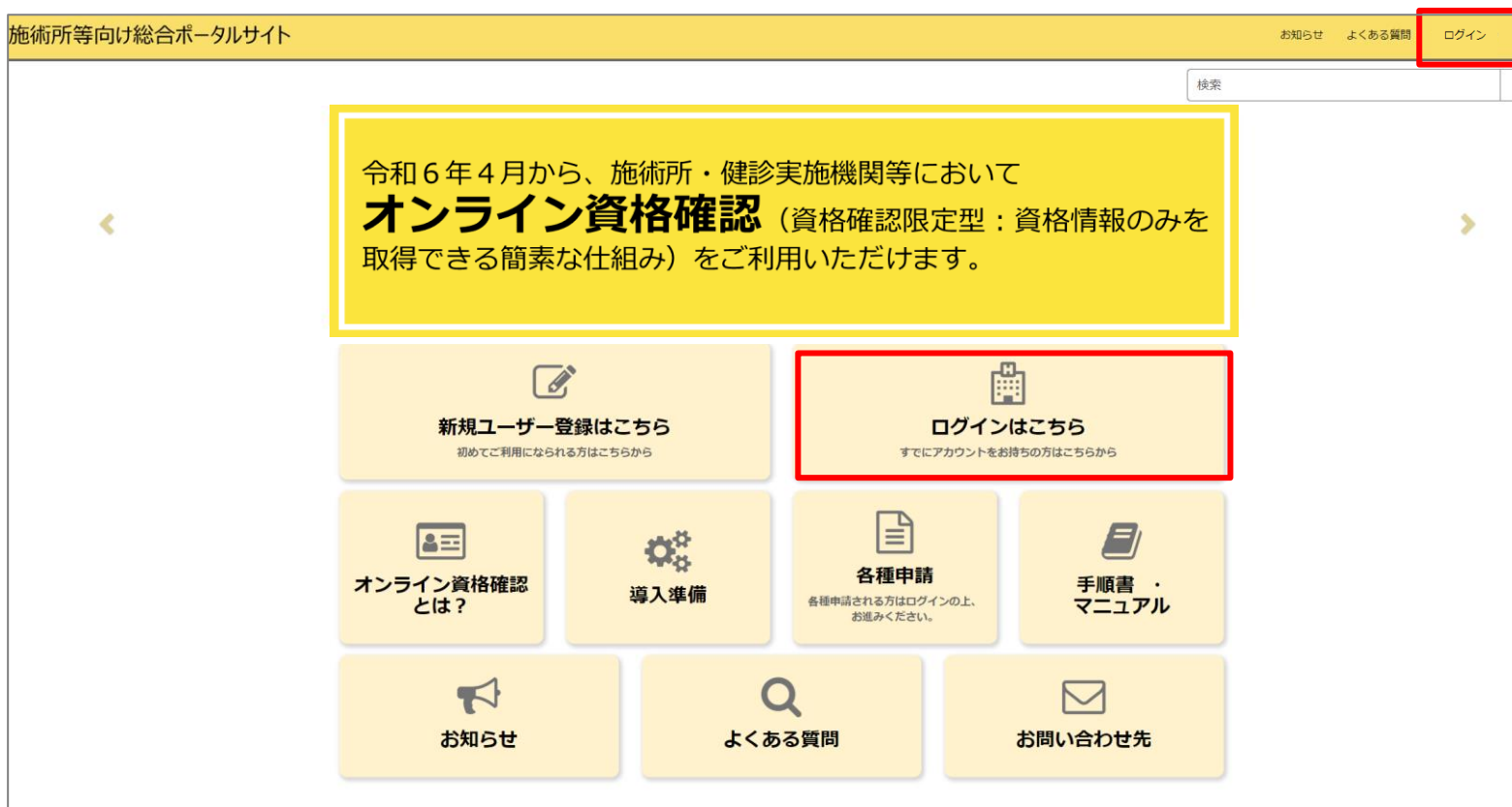
# 改訂履歴

No	改訂日	改訂箇所	改訂内容	版数
1	2024/2/27	-	初版作成	1.00

## 施術所等向け総合ポータルサイトへのログイン

1-1. トップページ上の「ログインはこちら」又は画面右上の「ログイン」を押下します。

※ログイン時に必要なユーザー登録の方法は「ユーザー登録手順書」をご確認ください。



## 施術所等向け総合ポータルサイトへのログイン

1-2.登録済みのユーザー名（メールアドレス）とパスワードを入力し「ログイン」ボタンを押下します。

施術所等向け総合ポータルサイト

お知らせよくある質問ログイン

ログイン

ユーザー名（メールアドレス）  
kikin01@test.kikinn.com

パスワード  
\*\*\*\*\*

パスワードを忘れた場合

ログイン

アカウントがありませんか？新規登録はこちら

お問い合わせ先

○オンライン資格確認等コールセンター 0800-080-4583（通話料無料）  
月曜日～金曜日（祝日を除く）8：00～18：00 土曜日（祝日を除く）8：00～16：00  
メールアドレス：contact@iryohokenjyoho-portalsite.jp

【各種リンク】

○プライバシーポリシー  
○ポータルサイト利用規約  
○関連サイトへのリンク  
○システムベンダ・事業者向けお問い合わせ先 「医療機関等ONS」

社会保険診療報酬支払基金（情報化企画部・情報化支援部）  
国民健康保険中央会（番号制度対策本部）

Copyright © Health Insurance Claims Review & Romboursement services. All Rights Reserved.

## 各種申請を選択

2.ログイン後、トップページから「各種申請」を押下します。



## 利用終了・変更申請を選択

3.各種申請の一覧画面から「利用終了・変更申請」を選択します。

マイナ資格確認アプリ

マイナ資格確認アプリに関する情報についてご確認ください。

[お知らせ](#)

詳細を表示

[よくある質問](#)

詳細を表示

[利用開始申請](#)

こちらからマイナ資格確認アプリの利用開始申請を実施いただけます。

詳細を表示

[運用開始日登録](#)

こちらからマイナ資格確認アプリの運用開始日を登録いただけます。

詳細を表示

[助成金交付申請](#)

こちらからマイナ資格確認アプリの助成金を申請いただけます。

詳細を表示

[交付決定通知書ダウンロード](#)

こちらからマイナ資格確認アプリの助成金の交付決定通知書をダウンロードいただけます。

詳細を表示

[資格確認アカウント管理](#)

こちらからマイナ資格確認アプリのアカウントをご確認いただけます。

詳細を表示

[資格確認端末機器（アカウント...](#)

こちらからマイナ資格確認アプリの端末機器（アカウント）を追加申請いただけます。

詳細を表示

[資格確認アカウント申請状況](#)

こちらからマイナ資格確認アプリのアカウントの申請状況をご確認いただけます。

詳細を表示

[利用終了・変更申請](#)

こちらからマイナ資格確認アプリの利用終了・利用変更を申請いただけます。

詳細を表示

### 「マイナ資格確認アプリ（施術所）の利用終了・変更申請」を選択

4.記事内にある、「マイナ資格確認アプリ（施術所）の利用終了・変更申請」を押下しリンク先へ移動します。

KB0010140

## マイナ資格確認アプリ（施術所）の利用終了・変更申請

作成者：管理者90 ・ 21 日前 ・ 閲覧数：439 ・ ★★★★★

マイナ資格確認アプリの利用終了や変更申請を行う場合は、以下のリンクから申請してください。

[マイナ資格確認アプリ（施術所）の利用終了・変更申請](#)

固定リンクのコピー

## 利用終了予定年月日の入力と送信

5.利用終了・変更申請画面で「利用終了予定年月日」にマイナ資格確認アプリの利用を終了する予定日を入力し、画面右上の「送信」ボタンを押下します。

### ■ 利用終了予定年月日

- 施術所等が閉所、閉院する際に、施術所等としてマイナ資格確認アプリの利用を終了する予定日をカレンダーから選択していただくか、半角数字で入力し、年月日の間に「-（ハイフン）」を入力してください。

例：2024-10-15

ホーム > 業務 > マイナ資格確認アプリ > 利用終了・変更申請

検索

**利用状況**

ステータス: 利用可  
利用中台数: 9

利用開始年月日:   
利用終了年月日:

**マイナ資格確認アプリ利用終了・変更申請入力欄**

利用を終了する日付（本日以降）をカレンダーから選択してください。  
※選択した日付の翌日からご利用ができなくなります。例) 2023-05-15と選択した場合、2023/5/16より利用不可  
※申請が反映されるまでお時間をいただく場合があります。  
5営業日以内の日付が設定された申請は、ご指定の利用終了年月日より遅れることがあります。

\*利用終了予定年月日  
例) 2023-12-31

2024 2月

日	月	火	水	木	金	土
28	29	30	31	1	2	3
4	5	6	7	8	9	10
11	12	13	14	15	16	17
18	19	20	21	22	23	24
25	26	27	28	29	1	2
3	4	5	6	7	8	9

キャンセル OK

送信



## 利用終了予定年月日の確認画面

6. 入力した内容に不備等がなければ確認画面が表示されます。  
利用終了予定年月日に相違がなければ、「OK」ボタンを押下します。

The screenshot shows a web application interface for managing the 'My Qualification Confirmation App'. A modal dialog is displayed in the center, asking for confirmation to end usage on a specific date. The modal text reads: '以下の日付でマイナ資格確認アプリの利用を終了します。利用終了予定年月日：2024-10-15'. The modal has two buttons: 'キャンセル' (Cancel) and 'OK', with the 'OK' button highlighted by a red rectangle. In the background, the page title is 'マイナ資格確認アプリ利用終了・変更申請入力欄'. It shows the current status as '利用可' (Available). The '利用開始年月日' (Usage start date) is '2024-01-25'. The '利用終了年月日' (Usage end date) field is empty. Below the title, there are instructions: '利用を終了する日付（本日以降）をカレンダーから選択してください。' (Please select the date to end usage from the calendar (on or after today)). It also includes a warning: '※選択した日付の翌日からご利用ができなくなります。' (You will not be able to use the app from the day after the selected date). An example is given: '例) 2023-05-15と選択した場合、2023/5/16より利用不可' (Example: If you select 2023-05-15, you cannot use it from 2023/5/16 onwards). Another note says: '※申請が反映されるまでお時間をいただく場合があります。' (It may take time for the application to be reflected). A final note states: '5営業日以内の日付が設定された申請は、ご指定の利用終了年月日より遅れることがあります。' (For applications with a date set within 5 business days, the usage end date may be delayed). At the bottom, there is a field for '\*利用終了予定年月日' (Planned usage end date) with the value '2024-10-15' and a calendar icon.

ホーム > 業務 > マイナ資格確認

利用状況

ステータス

利用可

利用開始年月日 2024-01-25

利用終了年月日

マイナ資格確認アプリ利用終了・変更申請入力欄

利用を終了する日付（本日以降）をカレンダーから選択してください。  
※選択した日付の翌日からご利用ができなくなります。 例) 2023-05-15と選択した場合、2023/5/16より利用不可  
※申請が反映されるまでお時間をいただく場合があります。  
5営業日以内の日付が設定された申請は、ご指定の利用終了年月日より遅れることがあります。

\*利用終了予定年月日

2024-10-15

キャンセル OK

送信

## 利用終了申請完了画面

7.利用終了申請が完了すると以下の画面が表示されます。これで、利用終了申請は完了です。

[ホーム](#) > **自分の要求**

番号  
SECS0001358

更新日時  
たった今

ステータス  
処理中

マイナ資格確認アプリ利用終了・変更申請

連絡先  
施設名（例）

アクティビティ

タスク

開始日

施設名（例）  
SECS0001358 作成完了

🕒 たった今

# 利用終了の変更申請の方法


## 利用終了申請のキャンセル

8.利用終了申請後、利用終了申請をキャンセルする場合は、3ページ～7ページを参考に利用終了・変更申請画面へ遷移します。

**利用終了・変更申請の方法**

**施術所等向け総合ポータルサイトへのログイン**

1-1.トップページ上の「ログインはこちら」又は画面右上の「ログイン」を押下します。  
※ログイン時に必要なユーザー登録の方法は「ユーザー登録手順書」をご確認ください。




3

**利用終了・変更申請の方法**

**施術所等向け総合ポータルサイトへのログイン**

1-2.登録済みのユーザー名（メールアドレス）とパスワードを入力し「ログイン」ボタンを押下します。




4

**利用終了・変更申請の方法**

**各種申請を選択**

2.ログイン後、トップページから「各種申請」を押下します。



5

**利用終了・変更申請の方法**

**利用終了・変更申請を選択**

3.各種申請の一覧画面から「利用終了・変更申請」を選択します。




6

**利用終了・変更申請の方法**

**「マイナ資格確認アプリ（施術所）」の利用終了・変更申請」を選択**

4.記事内にある、「マイナ資格確認アプリ（施術所）」の利用終了・変更申請」を押下しリンク先へ移動します。



7

## 利用終了申請のキャンセル

9. 「利用終了申請をキャンセルする」を選択し、画面右上の「送信」ボタンを押下することで利用終了申請をキャンセルすることができます。

- ステータスが利用可（終了予定）の場合にのみ、利用終了申請のキャンセルが可能です。
- ステータスが利用可（終了予定）と表示されるのは利用終了申請から120日後までです。
- ステータス一覧については「資格確認アカウント申請状況確認手順書」をご確認ください。

ホーム > 業務 > マイナ資格確認アプリ > 利用終了・変更申請

検索

Q

利用状況

ステータス

利用可（終了予定）

利用中台数

0

利用開始年月日

2024-01-25

利用終了年月日

2024-02-07

送信

マイナ資格確認アプリ利用終了・変更申請入力欄

利用終了申請をキャンセルする場合は「利用終了申請をキャンセルする」を選択して送信してください。

また、利用終了予定年月日を変更する場合は「利用終了予定年月日を変更する」を選択のうえ、変更する日付（本日以降）をカレンダーから選択してください。

※選択した日付の翌日からご利用ができなくなります。 例）2023-05-15と選択した場合、2023/5/16より利用不可

※申請が反映されるまでお時間をいただく場合があります。

5営業日以内の日付が設定された申請は、ご指定の利用終了年月日より遅れることがあります。

いずれかを選択してください。

☒ 利用終了申請をキャンセルする

☐ 利用終了予定年月日を変更する

利用終了予定年月日

2024-02-07

## 利用終了申請のキャンセル確認画面

10. 確認画面が表示されるので、利用終了申請をキャンセルする場合は「OK」ボタンを押下します。

ホーム > 業務 > マイナ資格確認

利用状況

ステータス

利用可 (終了予定) 0

利用開始年月日 2024-01-25

利用終了年月日 2024-02-07

マイナ資格確認アプリ利用終了・変更申請入力欄

利用終了申請をキャンセルする場合は「利用終了申請をキャンセルする」を選択して送信してください。  
また、利用終了予定年月日を変更する場合は「利用終了予定年月日を変更する」を選択のうえ、変更する日付（本日以降）をカレンダーから選択してください。  
※選択した日付の翌日からご利用ができなくなります。 例）2023-05-15と選択した場合、2023/5/16より利用不可  
※申請が反映されるまでお時間をいただく場合があります。  
5営業日以内の日付が設定された申請は、ご指定の利用終了年月日より遅れることがあります。

いずれかを選択してください。

☒ 利用終了申請をキャンセルする

☐ 利用終了予定年月日を変更する

利用終了予定年月日 2024-02-07

送信

利用終了申請をキャンセルします。

キャンセル OK

モーダルを閉じる

## 利用終了申請のキャンセル完了画面

11.利用終了申請のキャンセルが完了すると以下の画面が表示されます。これで、利用終了申請のキャンセルは完了です。

[ホーム](#) > [自分の要求](#)

番号  
SECS0001358

更新日時  
たった今

ステータス  
処理中

マイナ資格確認アプリ利用終了・変更申請

連絡先  
施設名（例）

アクティビティ

タスク

開始日

施設名（例）  
SECS0001358 作成完了

🕒 たった今

# 利用終了の変更申請の方法


## 利用終了予定年月日の変更

12.利用終了申請後、利用終了予定年月日の変更を行う場合は、3ページ～7ページを参考に利用終了・変更申請画面へ遷移します。

**利用終了・変更申請の方法**

**施術所等向け総合ポータルサイトへのログイン**

1-1.トップページ上の「ログインはこちら」又は画面右上の「ログイン」を押下します。  
※ログイン時に必要なユーザー登録の方法は「ユーザー登録手順書」をご確認ください。




3

**利用終了・変更申請の方法**

**施術所等向け総合ポータルサイトへのログイン**

1-2.登録済みのユーザー名（メールアドレス）とパスワードを入力し「ログイン」ボタンを押下します。




4

**利用終了・変更申請の方法**

**各種申請を選択**

2.ログイン後、トップページから「各種申請」を押下します。



5

**利用終了・変更申請の方法**

**利用終了・変更申請を選択**

3.各種申請の一覧画面から「利用終了・変更申請」を選択します。




6

**利用終了・変更申請の方法**

**「マイナ資格確認アプリ（施術所）」の利用終了・変更申請」を選択**

4.記事内にある、「マイナ資格確認アプリ（施術所）」の利用終了・変更申請を押下しリンク先へ移動します。



7

## 利用終了予定年月日の変更と送信

13. 「利用終了予定年月日を変更する」を選択し、変更後の利用終了予定年月日を入力し、画面右上の「送信」ボタンを押下します。

### ■ 利用終了予定年月日

- マイナ資格確認アプリの利用を終了する予定日をカレンダーから変更していただくか、半角数字で変更し、年月日の間に「-（ハイフン）」を入力してください。  
例：2024-11-30
- ステータスが利用可（終了予定）の場合にのみ、利用終了予定年月日の変更が可能です。
- ステータスが利用可（終了予定）と表示されるのは利用終了申請から120日後までです。
- ステータス一覧については「資格確認アカウント申請状況確認手順書」をご確認ください。

ホーム > 業務 > マイナ資格確認アプリ > 利用終了・変更申請

検索

利用可（終了予定） 0

利用開始年月日 2024-01-25 利用終了年月日 2024-01-30

**送信**

### マイナ資格確認アプリ利用終了・変更申請入力欄

利用終了申請をキャンセルする場合は「利用終了申請をキャンセルする」を選択して送信してください。  
また、利用終了予定年月日を変更する場合は「利用終了予定年月日を変更する」を選択のうえ、変更する日付（本日以降）カレンダーから選択してください。  
※選択した日付の翌日からご利用ができなくなります。例）2023-05-15と選択した場合、2023/5/16より利用不可  
※申請が反映されるまでお時間をいただく場合があります。  
5営業日以内の日付が設定された申請は、ご指定の利用終了年月日より遅れることがあります。

いずれかを選択してください。

☐ 利用終了申請をキャンセルする

☒ **利用終了予定年月日を変更する**

利用終了予定年月日

2024-11-30

2024 2月

日	月	火	水	木	金	土
28	29	30	31	1	2	3
4	5	6	7	8	9	10
11	12	13	14	15	16	17
18	19	20	21	22	23	24
25	26	27	28	29	1	2
3	4	5	6	7	8	9

キャンセル OK



## 利用終了予定年月日の変更確認画面

14. 確認画面が表示されるので、「利用終了予定年月日」に相違がなければ、「OK」ボタンを押下します。

ホーム > 業務 > マイナ資格確認

利用可（終了予定）

利用開始年月日

2024-01-25

マイナ資格確認アプリ利用終了・変更申請入力欄

利用終了申請をキャンセルする場合は「利用終了申請をキャンセルする」を選択して送信してください。  
また、利用終了予定年月日を変更する場合は「利用終了予定年月日を変更する」を選択のうえ、変更する日付（本日以降）をカレンダーから選択してください。  
※選択した日付の翌日からご利用ができなくなります。 例）2023-05-15と選択した場合、2023/5/16より利用不可  
※申請が反映されるまでお時間をいただく場合があります。  
5営業日以内の日付が設定された申請は、ご指定の利用終了年月日より遅れることがあります。

いずれかを選択してください。

☐ 利用終了申請をキャンセルする

☒ 利用終了予定年月日を変更する

利用終了予定年月日

2024-11-30

キャンセル OK 送信

モーダルを閉じる

## 利用終了予定年月日の変更完了画面

15.利用終了予定年月日の変更申請が完了すると以下の画面が表示されます。これで、利用終了予定年月日の変更申請は完了です。

[ホーム](#) > **自分の要求**

番号  
SECS0001358

更新日時  
たった今

ステータス  
処理中

マイナ資格確認アプリ利用終了・変更申請

連絡先  
施設名（例）

アクティビティ

タスク

開始  
日

施設名（例）  
SECS0001358 作成完了

🕒 たった今