

# 災害時医療情報の閲覧 について

災害時医療情報の閲覧方法について説明します。

## 前提条件

災害時医療情報は、災害発生時のみ使用することができます。  
接続検証環境、本番環境ともに通常運用時では使用できませんのでご注意ください。

## 利用開始の流れ

「災害時医療情報閲覧」は以下の流れで利用できるようになります。

- ①災害時、厚生労働省が指定した地域の医療機関・薬局は、医療機関等ポータルのお知らせ、メール等で当該機能の利用開始通知を受け取ります。
- ②該当する医療機関・薬局は、オンライン資格確認等システムへログイン後、「災害時医療情報閲覧」機能が利用できるようになります。

※利用の手順については、引き続き下記手順を参照ください

## 1 オンライン資格確認等システムに接続する

オンライン資格確認等システムにログインします。

- 1 資格確認または医療情報閲覧のショートカットをダブルクリックします。



※どちらのショートカットを使用していただいても、以降の操作手順は同じです。

- 2 認証用の証明書の選択が表示されます。

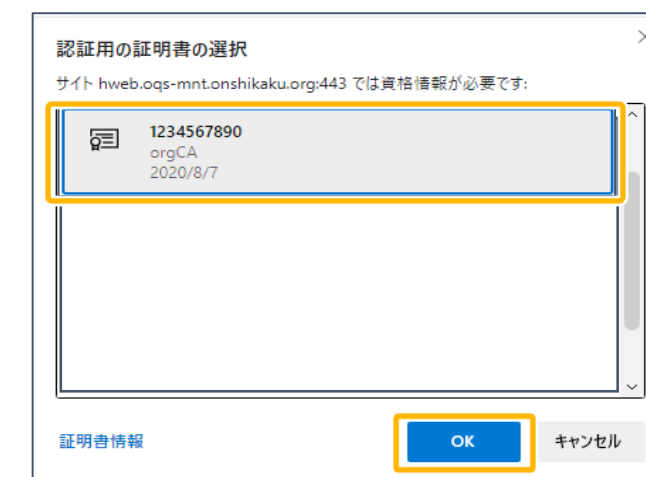
認証用の証明書をクリックし、**OK** をクリックします。



こんなときは！

**認証用の証明書の選択画面が表示されない**

証明書が正しくインストールされていることを確認してください。



- 3 システムの利用を始める→をクリックします。



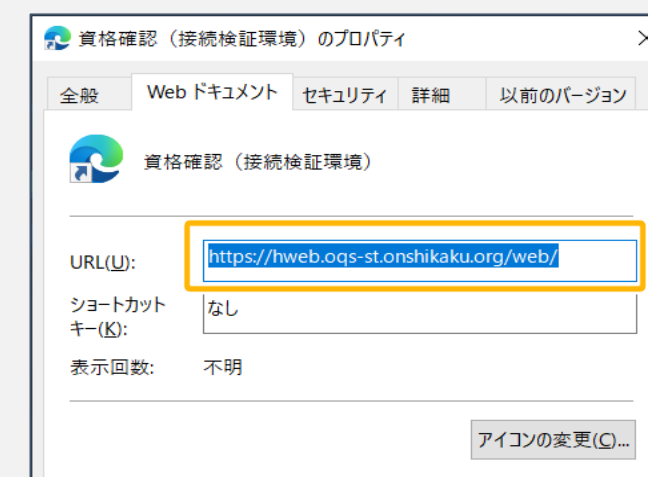
こんなときは！

**ログイン画面が表示されない**

ショートカット作成時に入力したURLに誤りがないか確認してください。

《確認方法》

ショートカットアイコンを右クリックし、表示されるメニューからプロパティを選択します。  
表示されるプロパティ画面のURLを確認してください。



4 へ進む

## 1 オンライン資格確認等システムに接続する（つづき）

### 4 ログイン画面が表示されます。

医療情報閲覧アカウントまたは管理アカウントのIDとパスワードを入力し、ログインをクリックします。



こんなときは！

#### エラーが表示される

入力したID、パスワードに間違いがないか確認してください。

### 5 新しいお知らせが登録されている場合は、お知らせ一覧が表示されます。お知らせが登録されていない場合はメニューが表示されます（6に進みます。）。

閉じるをクリックします。

### 6 メニューが表示され、オンライン資格確認等システムにログインできました。

※管理アカウントでログインした場合のメニュー表示です。（以降の説明も管理者アカウントでの操作画面となります。）

オンライン資格確認等システムへの接続が完了しました。

- 災害時医療情報を閲覧する場合 [P.3 2 災害時医療情報を閲覧する](#)に進みます
- 医療情報閲覧アカウントを作成する場合 [P.5 3 医療情報閲覧アカウントを作成する](#)に進みます

## 2 災害時医療情報を閲覧する

災害発生時など緊急時における患者の薬剤情報（処方・調剤情報含む）、手術・診療・薬剤情報（処方・調剤情報含む）、健診情報の閲覧手順について説明します。本メニューは、災害発生時にのみ使用できます。

### 1 緊急時医療情報・資格確認機能の災害時医療情報閲覧をクリックします。



こんなときは！

#### ログイン後に該当機能が利用可能になった

ログイン後に災害時医療情報閲覧機能が利用可能となった場合、再度ログインするまで該当機能はご利用いただけません。一度ログアウトし、再度ログインしてください。



※ 災害発生時のみ、背景色が黄色の「緊急時医療情報・資格確認機能」領域が表示されます。

### 2 災害時医療情報検索が表示されます。

検索条件はラジオボタンで選択している「被保険者証等の情報」または「氏名、住所等の情報」の検索項目を使用します。

検索条件を入力し、検索をクリックします。



注意

#### 住所や保険者名の入力内容について

- 氏名、氏名（カナ）はどちらか一方は入力必須かつ完全一致の検索項目です。
- 住所および保険者名は一部または複数文言指定でも検索可能です。市区町村名や保険者名の特徴的な文言など、範囲を決めて検索するとヒットしやすくなります。

### 3 複数の個人情報該当した場合は、画面下部に検索結果が表示されます。

個人が特定できたときは該当者一覧は表示されません。

該当者をクリックします。



### 4 災害時医療情報閲覧が表示されます。

患者情報を確認します。



### 5 閲覧同意を指定します。

原則として口頭等で必ず閲覧同意をとってください。

「同意なし」は患者の意識がない場合など、同意の意思を確認できない場合に指定してください。



➡ 薬剤情報の閲覧 6 へ進む

➡ 手術・診療・薬剤情報の閲覧 8 へ進む

➡ 健診情報の閲覧 10 へ進む



## 2 災害時医療情報を閲覧する（つづき）

## ① 薬剤情報の閲覧

- 6 手術・診療・薬剤情報（処方・調剤情報含む）にある診療年月（自）、診療年月（至）又は直近何ヶ月分の薬剤情報を閲覧するかを選択します。選択後、**薬剤閲覧**をクリックします。

## 災害時の薬剤情報閲覧について

- 「薬剤閲覧」ボタンを押下すると医療情報閲覧同意フラグが設定されます。

同意あり ☒ 同意なし（患者が意思不明の場合）※患者の意思が確認できず、生命・身体保護のために必要がある場合

●手術・診療・薬剤情報（処方・調剤情報含む）

診療年月(自) 2023 / 2

診療年月(至) 2023 / 2

今月 直近3ヵ月 直近6ヵ月

薬剤閲覧

手術・診療・薬剤閲覧

●特定健診・後期高齢者健診情報

特健閲覧

- 7 患者の薬剤情報一覧が表示されます。

内容を確認します。

確認

薬剤情報一覧 作成日：2023年2月10日 1 / 5ページ

氏名カナ シキ 一 保険者番号 01130012

氏名 社保一 被保険者証等記号 10

生年月日 1950年1月2日 性別 男 年齢 73歳 枝番 00

被保険者証等番号 002

この薬剤情報一覧は、2022年12月までに調剤された医薬品情報を表示しています。但し、一部は表示されない場合があります。（処方セットや医薬品が包括される場合など、医薬品が表示されない場合があります）

処方実績

調剤	処方使用	医薬品名	調剤数量
年月	日	区分 区分	(成分名)
21年12月	15日	サンプルC病院	
		入院 内服 1. ミヤBM錠 (筋酸面)	2錠 1日分
		2. ツムラ大連中道エキス錠 (医療用) (大連中道エキス)	3g 1日分
		3. スルピリド錠50mg「サワイ」 (スルピリド)	2錠 1日分
13日		サンプルC病院	

## ②手術・診療・薬剤情報の閲覧

- 8 手術・診療・薬剤情報（処方・調剤情報含む）にある診療年月（自）、診療年月（至）又は直近何ヶ月分の手術・診療・薬剤情報を閲覧するかを選択します。選択後、**手術・診療・薬剤閲覧**をクリックします。

同意あり ☒ 同意なし（患者が意思不明の場合）※患者の意思が確認できず、生命・身体保護のために必要がある場合

●手術・診療・薬剤情報（処方・調剤情報含む）

診療年月(自) 2023 / 2

診療年月(至) 2023 / 2

今月 直近3ヵ月 直近6ヵ月

薬剤閲覧

手術・診療・薬剤閲覧

●特定健診・後期高齢者健診情報

特健閲覧

- 9 患者の診療／薬剤情報一覧が表示されます。

内容を確認します。

## 災害時の手術・診療・薬剤情報閲覧について

- 「手術・診療・薬剤閲覧」ボタンを押下すると医療情報閲覧同意フラグが設定されます。

## ③健診情報の閲覧

- 10 特健閲覧をクリックします。

確認

診療／薬剤情報一覧 作成日：2023年2月10日 1 / 6ページ

氏名カナ シキ 一 保険者番号 01130012

氏名 社保一 被保険者証等記号 10

生年月日 1950年1月2日 性別 男 年齢 73歳 枝番 00

被保険者証等番号 002

この診療／薬剤情報一覧は、2022年12月までの診療行為及び医薬品情報を表示しています。但し、一部は表示されない場合があります。（処方セットや包括の場合など、診療行為／医薬品が表示されない場合があります）

受診歴

医療機関名	受診歴
サンプルC病院	21年12月
サンプルG病院	21年12月、21年10月、21年9月
サンプルC病院	21年11月、21年10月
サンプルAクリニック	21年11月
サンプルDクリニック	21年10月
サンプルC病院	21年10月
サンプルFクリニック	21年10月
サンプルB病院	21年10月、21年9月
サンプルE病院	21年9月
サンプルB病院	21年9月
サンプルA病院	21年9月

同意あり ☒ 同意なし（患者が意思不明の場合）※患者の意思が確認できず、生命・身体保護のために必要がある場合

●手術・診療・薬剤情報（処方・調剤情報含む）

診療年月(自) 2023 / 2

診療年月(至) 2023 / 2

今月 直近3ヵ月 直近6ヵ月

薬剤閲覧

手術・診療・薬剤閲覧

●特定健診・後期高齢者健診情報

特健閲覧

- 11 患者の特定健康診査受診結果が表示されます。

内容を確認します。

## 災害時の健診情報閲覧について

- 「特健閲覧」ボタンを押下すると医療情報閲覧同意フラグが設定されます。

確認

特定健康診査受診結果 作成日：2022年6月10日 1/3ページ

資格情報

氏名カナ シキ 七郎 保険者番号 02130011

氏名 資格 七郎 被保険者証等記号 10

生年月日 1990年1月10日 性別 男 年齢 32歳 枝番 10

被保険者証等番号 008

特定健診情報

実施日 2020/09/01

既往歴 (医師記載) -

自覚症状 (医師記載) -

他覚症状 (医師記載) -

災害発生時における薬剤情報、手術・診療・薬剤情報、健診情報を閲覧できました。

### 3 医療情報閲覧アカウントを新規で登録する ※すでに作成している場合は不要です

災害時医療情報の閲覧時に使用する医療情報閲覧アカウントの作成手順について説明します。

- 1 管理アカウントにてログインし、**アカウント管理（登録）**をクリックします。



- 2 アカウント管理が表示されます。

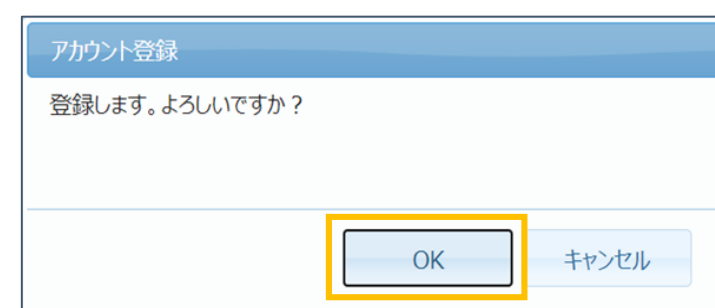
**権限区分**はプルダウンで「**医療情報閲覧**」を選択します。

アカウント情報を入力し、**登録**をクリックします。



- 3 登録確認メッセージが表示されます。

**OK**をクリックします。



- 4 登録完了メッセージが表示され、**ユーザID**及び**初期パスワード**が表示されます。

**パスワード表示**をクリックし、パスワードを確認します。

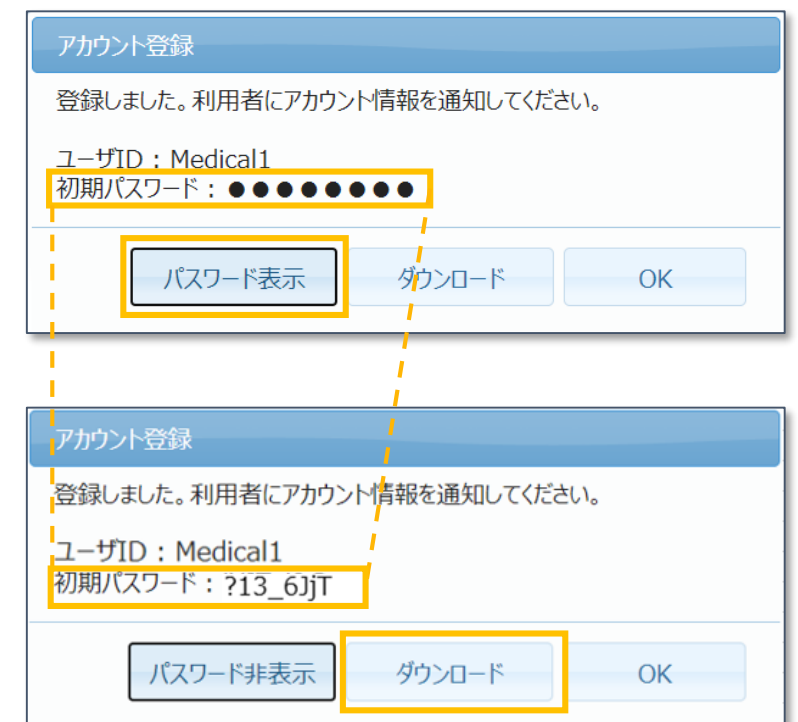
**ダウンロード**をクリックし、アカウント設定情報をPDFファイルに作成します。

**OK**をクリックするとPDFファイルは出力されず、**アカウント登録を終了**します。



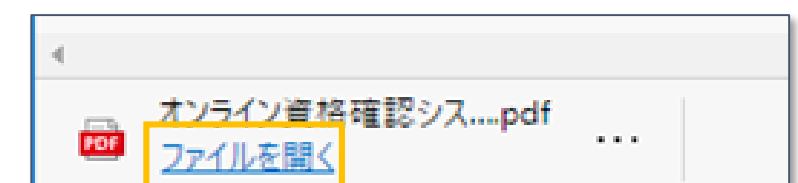
注意

OKクリック以降はパスワードを確認することができません。  
パスワードを確認してからOKをクリックしてください。



- 5 アカウント管理に戻り、PDFファイルが表示されます。

**ファイルを開く**をクリックし、PDFファイルをダウンロードします。



- 6 PDFファイルが開かれ、設定内容が表示されます。

内容を確認します。



医療情報閲覧アカウントを作成できました。